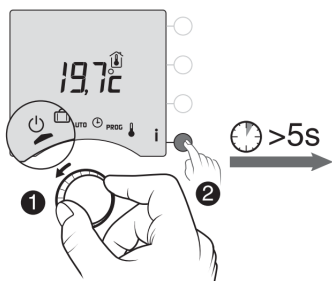



## Ajuste manual de la regulación ( Histéresis )

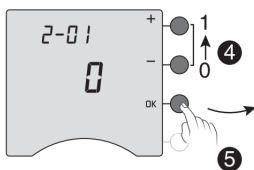
**PASO 1:** Poner el selector en la posición de **PARO**. Pulsar durante 5s el botón **i**.




**PASO 2:** Entrar en el menú de ajustes avanzados pulsando el botón **2**.



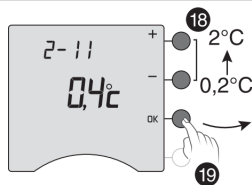
**PASO 3:** Pulsar varias veces **OK** hasta llegar al menú **2-08**.



**PASO 4:** Mediante los botones **+** y **-** poner el menú 2-08 en **TOR** y pulsar **OK** para confirmar.



**PASO 5:** Ir al menú **2-11** y ajustar la histéresis ( ajuste de 0,2°C a 2°C ) y pulsar **OK**.



**PASO 6:** Mover el selector hacia derecha o izquierda, para salir del modo configuración.

